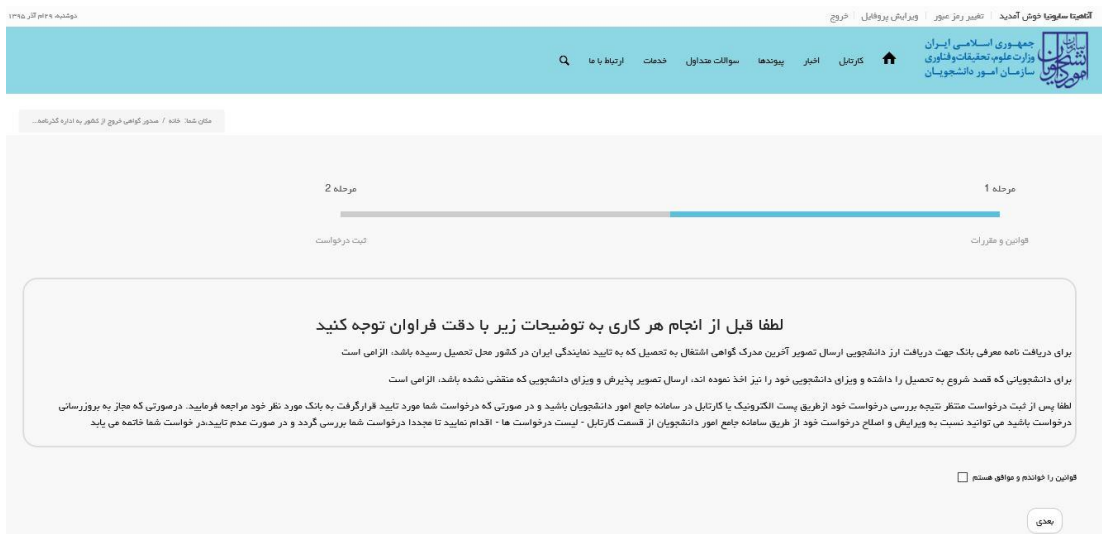


در صورتی که شما یک مقطع تحصیلی خارج از کشور با وضعیت تحصیلی شاغل به تحصیل یا دارای پذیرش در پروفایل خود داشته باشید، در خواست "مجوز صدور گواهی خروج از کشور به اداره گذرنامه" را در منوی "خدمات" پروفایل شما نمایش داده شده و قابل انتخاب می باشد. از طریق پورتال سازمان امور دانشجویان و از سربرج خدمات، بخش امور بورس و امور دانشجویان خارج را انتخاب کرده و سپس در این قسمت جهت ثبت درخواست بر روی صدور گواهی خروج از کشور به اداره گذرنامه کلیک نمایید.(تصویر 1)



تصویر ۱-نمایش پورتال

سیستم فرم را به شما نمایش داده و در صورتی که گزینه با قوانین را خواندم و موافق هستم را انتخاب نمایید با کلیک بر روی دکمه بعدی،فرم درخواست صدور گواهی خروج از کشور به اداره گذرنامه به شما نمایش داده می شود.(تصویر 2)



تصویر 2-موافقت با قوانین گفته شده

نکات ذکر شده را مطالعه نمایید، سپس اطلاعاتی که در قسمت مشخصات درخواست کننده و مشخصات مقطع تحصیلی جاری که از فرم ثبت نام شما بارگذاری شده است را بررسی فرمایید. همچنین در صورتی که وضعیت معافیت "تحصیلی" باشد می بایست تاریخ "شروع" و "پایان" معافیت تحصیلی را پر نمایید در غیر اینصورت سیستم پیغام خطای مرتبط (تصویر 9) نمایش می دهد.

(تصویر 3)

[illegible]

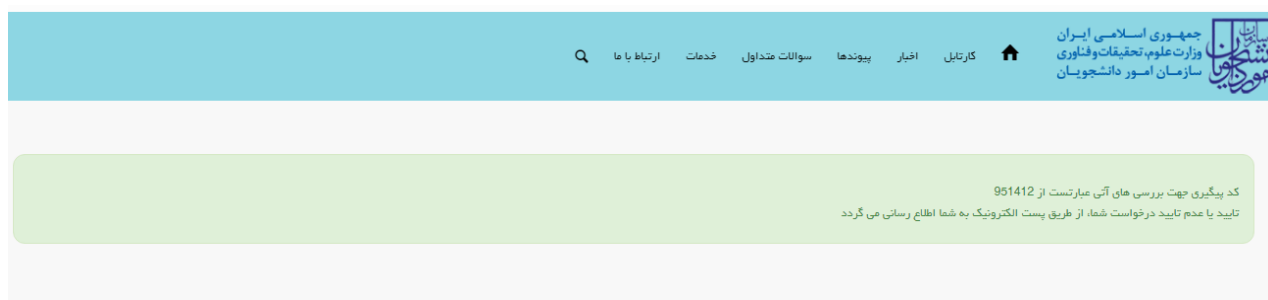
نصویر ۳-اطلاعات بازیابی شده از فرم ثبت نام

در صورتی که اطلاعات بارگذاری شده ناقص باشد گزینه ویرایش پروفایل را انتخاب فرمایید و اطلاعات خود را در فرم ثبت نام تکمیل نمایید.(تصویر 4)



تصویر ۴- ویرایش پروفایل

در انتهای ویرایش پروفایل پیغام زیر به شما نمایش داده می شود.(تصویر 5)

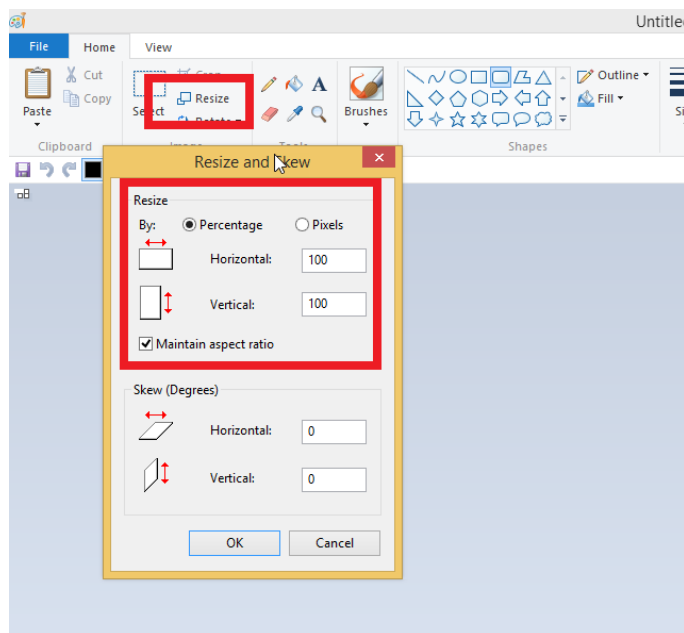


تصویر ۵- پایان ویرایش پروفایل

توجه داشته باشید به منظور تکمیل فرم موارد ستاره دار اجباری می باشند.(تصویر 6)



تصاویر خواسته شده را به فرمت JPEG و در سایز 200 کیلو بایت بار گذاری نمایید. برای کوچک کردن تصویر مربوطه، در نرم افزار Paint توسط گزینه Resize می توانید سایز آن را تغییر دهید. (تصویر 7)



تصویر ۷- نحوه کوچک کردن تصویر

سپس به سوال امنیتی پاسخ داده و بر روی دکمه ارسال کلیک کنید. (تصویر 8)



تصویر ۸- سوال امنیتی

در صورت خالی بودن فیلد های اجباری با پیغامی در بالای صفحه مواجه می شوید که در این حالت سیستم از ثبت درخواست جلوگیری می کند. (تصویر 9)

مکان هفتاد: خانه / صدور گواهی خروج از کشور به اداره گذرنامه...

لنفا فقط حروف انگلیسی وارد فرمایید  
لنفا فقط حروف انگلیسی وارد فرمایید  
لنفا نوع موسسه محل تحصیل را انتخاب نمایید.  
لنفا تصویر آخرین مدرک گواهی اشتغال به تحصیل که به تایید نمایندگی ایران در کشور محل تحصیل رسیده باشد را بارگذاری نمایید  
لنفا تاریخ شروع معافیت تحصیلی را وارد نمایید



لنفا به نکات زیر توجه فرمایید.

اگر در کشور محل تحصیل شما سفارت جمهوری اسلامی ایران دایر نمی باشد، لازم است آخرین مدرک گواهی اشتغال به تحصیل خود را تایید وزارت امور خارجه جمهوری اسلامی ایران برسانید

## تصویر ۹- نمایش اخطار در صورت وارد نکردن فیلد های اجباری

پس از ارسال، درگاه بانکی جهت پرداخت مبلغ ذکر شده به شما نمایش داده می شود که می بایست اطلاعات کارت بانکی خود را وارد نمایید.(تصویر 10)

زمان باقی مانده تا برگشت تراکنش : 09:53

عملیات پرداخت اینترنتی

خریدار محترم

همانگونه که ملاحظه می فرمایید تغییراتی در شکل ظاهری صفحات پرداخت اعمال شده (از جمله حذف پست الکترونیک). این تغییرات به همراه تغییر آدرس اینترنتی و ارتقا کیفیت سامانه های مربوطه، در نتیجه یکپارچه شدن پرداخت های اینترنتی در شبکه الکترونیکی پرداخت کارت و با هدف افزایش ضریب امنیت این پرداخت ها ایجاد گردیده است.

( لطفا جهت اطلاع از اخبار مربوطه در این رابطه به سایت شاپارکیر [www.shaparakir.com](http://www.shaparakir.com) مراجعه نمایید).

نام پذیرنده	شماره پذیرنده	شماره سفارش	مبلغ	آدرس اینترنتی پذیرنده
سازمان امور دانشجویان 1	116503996	78	1 ریال	213.176.5.26

اطلاعات کارت

۰	۲	۱
۷	۹	۳
۵	۸	۶
۴	←	

جهت امنیت بیشتر از صفحه کلید بالا استفاده نمایید

شماره کارت:

شماره کارت 16 یا 19 رقمی روی کارت

رمز دوم کارت:

رمز دوم که از طریق دستگاه خودپرداز دریافت نموده اید

CVV2:

عدد 3 یا 4 رقمی پشت کارت

تاریخ انقضای کارت:  /  (ماه) /  (سال)

وارد کردن تاریخ انقضای کارت اجباری می باشد

آدرس ایمیل:

(اختیاری)

در صورت تمایل می توانید چندین ایمیل را با استفاده از (,) وارد نمایید



متن تصویر را وارد نمایید:

• کاربر گرامی، مشخصه های کاربری خصوصی شما (نام کاربری، کلمه عبور، رمز دوم کارت یا رمز اینترنتی CVV2) به منزله هویت شما بوده و ارائه این اطلاعات در هنگام استفاده از خدمات اینترنتی شرکت داده ورزی سداد به منزله تأیید هویت شما از جانب شرکت داده ورزی سداد می باشد. **لذا از افشای مشخصه های کاربری خصوصی نزد سایر افراد جدا خودداری فرمائید.** در غیر اینصورت عواقب سوء استفاده های احتمالی از آن به عهده شرکت داده ورزی سداد نخواهد بود. در صورت افشای غیرعمدی این مشخصه ها، در اسرع وقت نسبت به تعویض کلمه عبور و رمز دوم اینترنتی اقدام نمایید.

• خریدار با علم و اطلاع از اینکه شرکت داده ورزی سداد صرفاً ایجاد کننده درگاه پرداخت اینترنتی می باشد و هیچگونه مسئولیتی در قبال خریدار ندارد از این خدمات استفاده می نماید.

• در صورت عدم رعایت موارد امنیتی، شرکت داده ورزی سداد هیچگونه مسئولیتی در قبال سوء استفاده های احتمالی و عواقب آتی ناشی از آن را نخواهد داشت.

• شماره کارت: 16 رقمی بوده و بصورت 4 قسمت 4 رقمی و روی کارت درج شده است.

• CVV2: با طول 3 یا 4 رقم کنار شماره کارت و یا پشت کارت درج شده است.

• تاریخ انقضا: شامل دو بخش ماه و سال انقضا در کنار شماره کارت درج شده است.

• رمز اینترنتی: با عنوان رمز دوم و در برخی موارد با PIN2 شناخته می شود، از طریق بانک صادر کننده کارت تولید شده و همچنین از طریق دستگاه های خودپرداز بانک صادر کننده قابل تهیه و یا تغییر می باشد.

• لطفاً در صورت بروز مشکل در امر پرداخت با شماره تلفن 021-42739000 یا پست الکترونیک [callcenter@sadadpsp.ir](mailto:callcenter@sadadpsp.ir) تماس حاصل فرمائید.

انصراف

پرداخت

تمامی حقوق مادی و معنوی این سایت متعلق به شرکت داده ورزی سداد می باشد (نسخه 1.0.0.0) (6)

تصویر ۱۰- درگاه پرداخت الکترونیکی

در صورت موفق بودن تراکنش متن زیر به شما نمایش داده می شود. شماره پیگیری را نزد خود نگاه دارید. (تصویر 11)





تصویر ۱۱-نمایش کد پیگیری

در صورت ناموفق بودن تراکنش سیستم پیغام زیر را نمایش داده و امکان رفع مشکل و سعی مجدد را برایتان فراهم می نماید.(تصویر 12)



تصویر ۱۲-نمایش اخطار تراکنش ناموفق

با دریافت پیغام جهت مراجعه به پورتال، برای مشاهده وضعیت خود اقدام نمایید. از طریق پورتال سازمان امور دانشجویان سربرگ کارتابل را انتخاب نمایید.(تصویر 13)



تصویر ۱۳-کارتابل شخصی

با توجه به روند فرآیند، درخواست بررسی شده با عناوین زیر در کارتابل شما قرار می گیرد در هر یک از حالات شما قادر به ویرایش اطلاعات مربوطه می باشید.در قسمت جستجو کد پیگیری دریافتی را وارد و با توجه به توضیحات ذکر شده جهت ادامه فرآیند اقدام نمایید.سپس بر روی شماره پیگیری کلیک کنید. پس از انجام عملیات خواسته شده به سوال امنیتی پاسخ داده و بر روی کلید بروزرسانی کلیک کنید.

1. در صورتی که کارشناس مربوطه اعلام نیاز به بازبینی نماید.(تصویر 14)

جستجو:

95902

ردیف	نام درخواست	شماره پیگیری	وضعیت	دریافت فرم	توضیحات
12	مدور گواهی خروج از کشور به اداره گذرنامه	95902	در حال بررسی		مدارک شما نیاز به بازبینی دارد

تصویر ۱۴-نمایش وضعیت فرآیند

2. جهت ویرایش اطلاعات خواسته شده در قسمت توضیحات اقدام نمایید. پس از ویرایش اطلاعات خواسته شده به سوال امنیتی پاسخ داده و بر روی کلید بروزرسانی کلیک کنید.(تصویر 15)

3. همچنین می‌توانید با انتخاب گزینه لغو درخواست نسبت به لغو فرآیند اقدام نمایید. (تصویر 16)

جمهوری اسلامی ایران  
وزارت علوم، تحقیقات و فناوری  
سازمان امور دانشجویان

اخبار کارتابل

مرحله 1

قوانین و مقررات

☒ لغو درخواست

\* به سوال امنیتی پاسخ دهید

2 + 2 = 4

بروزرسانی

تصویر ۱۶-لغو درخواست

4. در صورتی که کارشناس مربوطه اعلام عدم تایید نماید.(تصویر 17)

هگان شما: خانه / کارتابل

لیست درخواست های ثبت شده

نمایش محتویات

جستجو:

1395112528045

ردیف	نام درخواست	شماره پیگیری	وضعیت	دریافت فرم	توضیحات
50	صدور گواهی خروج از کشور به اداره گذرنامه	1395112528045	خاتمه یافته است		درخواست شما مورد تایید نمی باشد عدم تایید درخواست

نمایش 1 تا 1 از مجموع 1 مورد (فیلتر شده از مجموع 168 مورد)

قبلی 1 بعدی

تصویر ۱۷-اعلام عدم تایید درخواست توسط کاربر مربوطه

5. در صورتی که در این میان به کارتابل خود مراجعه و شماره پیگیری خود را وارد نمایید، پیغام زیر در فیلد توضیحات به شما نمایش داده می شود.(تصویر 18)



هگان بهکا: خانه / کارتابل

لیست درخواست های ثبت شده

چستجو:					
1395112528045					
ردیف	نام درخواست	شماره پیگیری	وضعیت	دریافت فرم	توضیحات
50	مذور گواهی خروج از کشور به اداره گذرنامه	1395112528045	در حال بررسی		در حال بررسی
نمایش 1 تا 1 از مجموع 1 مورد (فیلتر شده از مجموع 168 مورد)					

تصویر ۱۸-در حال بررسی

6. در صورتی که از نظر کارشناس مربوطه، درخواست مورد تایید باشد.(تصویر 19)



هگان بهکا: خانه / کارتابل

لیست درخواست های ثبت شده

چستجو:					
1395112528045					
ردیف	نام درخواست	شماره پیگیری	وضعیت	دریافت فرم	توضیحات
50	مذور گواهی خروج از کشور به اداره گذرنامه	1395112528045	خاتمه یافته است		متقاضی گرامی با درخواست شما موافقت گردید
نمایش 1 تا 1 از مجموع 1 مورد (فیلتر شده از مجموع 168 مورد)					

تصویر ۱۹-تایید درخواست توسط کارشناس مربوطه