

از طریق پورتال سازمان امور دانشجویان و از سربرگ خدمات، بخش امور دانش آموختگان را انتخاب کرده و سپس در این قسمت جهت ثبت درخواست بر روی ارزشیابی مدرک تحصیلی خارجی کلیک نمایید. (تصویر 1)



تصویر ۱ - درخواست فرآیند ارزشیابی

در مرحله «اطلاعات مقطع» اطلاعات مقطع تحصیلی خارجی را وارد نمایید. موارد ستاره دار اجباری می باشد. پس از تکمیل فیلد های اجباری بر روی کلید "بعدی" کلیک نمایید. (تصویر 2)

تصویر ۲ - تکمیل اطلاعات مقطع تحصیلی خارجی

اطلاعات درخواست را که شامل مشخصات مدرک تحصیلی خارجی، مدارک ارزشیابی شده قبلی و آدرس پستی می باشد را وارد کرده و تصاویر خواسته شده را بارگذاری نمایید. موارد ستاره دار اجباری می باشند. لازم بذکر است در صورت خالی بودن فیلدهای اجباری با پیغامی در بالای صفحه مواجه می شوید و سیستم از ثبت درخواست جلوگیری می کند. (تصاویر 3 و 4)

در صورتیکه دیپلم دبیرستان و مدرک پیش دانشگاهی خود را خارج از کشور دریافت نمودید قبل از ورود اطلاعات برای همسان سازی مدارک به آموزش و پرورش مراجعه نمایید

چنانچه مدارک یک صفحه ای است به صورت تصویر با فرمت jpg و چنانچه مدارک متشکل از چند صفحه باشد کلیه صفحات در یک فایل به صورت pdf بارگذاری گردند

چنانچه در مورد هر یک از ایتیم ها توضیحاتی لازم است با نگاه داشتن ماوس بر روی آن ایتیم اطلاعات مربوطه نمایش داده می شود

کدام مدرک خارجی شما قبلا در اداره کل دانش آموختگان ارزشیابی شده است

شماره پرونده/کد پیگیری

اضافه

#### مشخصات مدرک تحصیلی خارجی

شهر محل تحصیل *	نام دانشکده *	نام موسسه محل تحصیل *
شهر محل تحصیل را وارد نمایید...	نام دانشکده را وارد نمایید...	
وضعیت تحصیلی *	محل تولد *	نام مدرک به زبان اصلی *
		Higher National Diploma
نام دانشگاه محل تحصیل به زبان فارسی *	درجه اعتبار دانشگاه	توضیحات
نام دانشگاه محل تحصیل به فارسی		
آیا عنوان رشته در مدرک مشخص شده است *		
بله <input checked="" type="radio"/> خیر <input type="radio"/>		
رشته تحصیلی به زبان اصلی *	گرایش تحصیلی به زبان اصلی	
رشته تحصیلی به زبان اصلی را وارد نمایید...	گرایش تحصیلی به زبان اصلی را وارد نمایید...	
رشته تحصیلی به زبان فارسی *		
زبان تحصیل *		
یک مورد انتخاب کنید		
نظام آموزشی *	شیوه تحصیل دانش آموخته *	طول اسمی دوره *
ارزش علمی مورد درخواست *	وضعیت تعهد تحصیلی *	
معدل	معدل از	معدل کتبی دیپلم
معدل	معدل از	معدل کتبی دیپلم

تصویر ۳ - تکمیل اطلاعات درخواست توسط متقاضی-الف

\* آیا درخواست نظام وظیفه را دارید

☐ بله ☐ خیر

\* آدرس پستی

افرادی که مدارک تحصیلی آنها در سامانه تاک تایید نشده است ولی مدارک تحصیلی‌شان قبل از 94/01/01 م‌مهور به مهر محترم‌مدور و تعلق از سوی نمایندگی ج.ا. ایران در کشور محل تحصیل شده است نیز می‌توانند درخواست خود را ثبت نمایند. در این صورت پس از اعلام کارشناس لازم است متقاضی اصل مدارک تحصیلی خارجی خود را به اداره کل امور دانش‌آموختگان ارائه دهد

\* پیوست دانشنامه

کد رهگیری سامانه تاک

کد رهگیری سامانه تاک را وارد نمایید



فایل خود را به این قسمت بکشید و رها کنید تا آپلود شود  
حداکثر ساینز فایل: 5 مگابایت

\* پیوست پشت و روی مدرک و ریز نمرات

کد رهگیری سامانه تاک

کد رهگیری سامانه تاک را وارد نمایید



فایل خود را به این قسمت بکشید و رها کنید تا آپلود شود  
حداکثر ساینز فایل: 5 مگابایت

\* پیوست گواهی رسمی شروع به تحصیل ?

کد رهگیری سامانه تاک

کد رهگیری سامانه تاک را وارد نمایید



فایل خود را به این قسمت بکشید و رها کنید تا آپلود شود  
حداکثر ساینز فایل: 5 مگابایت

مدرک دیپلم

تاییدیه دیپلم



فایل خود را به این قسمت بکشید و رها کنید تا آپلود شود  
حداکثر ساینز فایل: 5 مگابایت



فایل خود را به این قسمت بکشید و رها کنید تا آپلود شود  
حداکثر ساینز فایل: 5 مگابایت

رسید درخواست تاییدیه مدرک دیپلم و پییش دانشگاهی از دفاتر پیشخوان دولت را برای آدرس: تهران، میدان فردوسی، خیابان شهید موسوی (فرست جنوبی)، پلاک 27، سازمان امور دانشجویان، طبقه اول، اداره کل امور دانش آموختگان، کدپستی: 15819-44734، را بارگذاری فرمایید

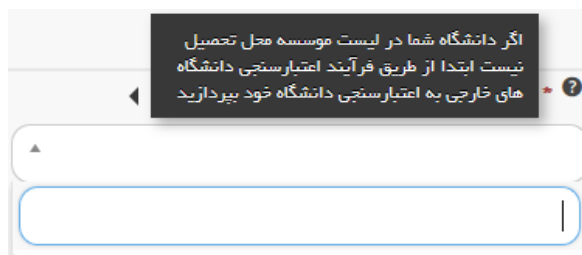
\* آیا دوره برگزار شده به صورت مشترک بوده است؟

☒ خیر ☐ بله

قبلی بعدی

تصویر ۴- تکمیل اطلاعات درخواست توسط متقاضی-ب

در صورتی که نام موسسه محل تحصیل شما در لیست «نام موسسه محل تحصیل» موجود نبود، ابتدا از طریق فرآیند اعتبار سنجی دانشگاه‌های خارجی به اعتبار سنجی دانشگاه خود بپردازید. (تصویر 5)



اگر دانشگاه شما در لیست موسسه محل تحصیل نیست ابتدا از طریق فرآیند اعتبار سنجی دانشگاه های خارجی به اعتبار سنجی دانشگاه خود بپردازید

▲

|

تصویر ۵ - عدم وجود دانشگاه در لیست موسسه محل تحصیل

در صورتیکه قصد تکمیل فرم در صفحه بعدی را دارید گزینه بعدی را انتخاب نمایید. (تصویر 6)



تصویر ۶ - انتخاب گزینه بعدی برای انتقال به صفحه بعدی

در صفحه سوم همانند صفحه دوم می‌بایست فیلدهای ستاره دارد پر شوند. لازم به ذکر است این صفحه برای دانش آموختگان مقطع ارشد و دکتری قابل مشاهده است. با انتخاب گزینه بعدی در صورت خالی بودن فیلدهای اجباری با پیغامی در بالای صفحه مواجه می‌شوید و سیستم از ثبت درخواست جلوگیری می‌کند. (تصویر 7)

جمهوری اسلامی ایران  
وزارت علوم، تحقیقات و فناوری  
سازمان امور دانشجویان

کارتابل | اطلاع رسانی فرایندها | ارتباط با پشتیبانی سامانه | خدمات | کارنامه سلامت دانشجویان ورودی جدید | گزارش پرداخت | سوالات متداول

آزمون زبان | درخواست دریافت کد تایید مدرک | اطلاعات مقطع | درخواست کتبه | مشخصات پایان نامه | لیست ترجمات

🇬🇧🇮🇷🔍

مشخصات درخواست کننده

مشخصات پایان نامه

لیست ترجمات

چنانچه مدارک یک صفحه ای است به صورت تصویر با فرمت jpg و چنانچه مدارک متشکل از چند صفحه باشد کلیه صفحات در یک فایل به صورت pdf بارگذاری گردند

مشخصات پایان نامه

کد پیگیری پایان نامه در سامانه Irandoc \*

دوره آموزش محور - فاقد پایان نامه

عنوان اصلی پایان نامه/رساله

عنوان فارسی پایان نامه/رساله

عنوان اصلی پایان نامه/رساله

عنوان فارسی پایان نامه/رساله

آیا موضوع رساله دانش آموخته مرتبط با داخل کشور است

این بخش برای متقاضیانی است که تاریخ شروع به تحصیل آنها در دوره دکتری بعد از 01/03/2011 و در دوره کارشناسی ارشد بعد از تاریخ 01/09/2013 باشد و موضوع رساله آنها مربوط به ایران است

چکیده پایان نامه ارسال به زبان فارسی

مشخصات مقالات

ارایه مقاله برای کسانی که طبق ضوابط و مقررات مدارکشان منوط به ارایه مقاله است الزامی است

وضعیت مقالات

چاپ شده | پذیرش شده

نام نشریه

نام نویسنده مسئول / نویسندگان

کد ISSN

نام نشریه را وارد نمایید...

نام نویسنده مسئول / نویسندگان

کد ISSN

عنوان مقاله

عنوان مقاله را وارد نمایید...

نوع ژورنال

کشور محل انتشار

ناشر

تاریخ نشر

نام ناشر را وارد نمایید...

پیوست نمایه مقاله

لینک مجلات معتبر در سایت وزارت علوم

لینک مجلات معتبر

فایل خود را به این قسمت بکشید و رها کنید تا آپلود شود

حداکثر ساینز فایل: 5 مگابایت

پیوست تصویر مقاله

فایل خود را به این قسمت بکشید و رها کنید تا آپلود شود

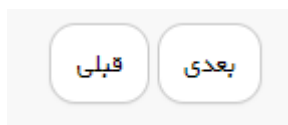
حداکثر ساینز فایل: 5 مگابایت

افزافه

قبلی | بعدی

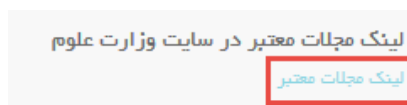
تصویر ۷ - تکمیل مشخصات پایان نامه

شما می‌توانید برای تکمیل اطلاعات صفحه قبل گزینه قبلی و برای ثبت اطلاعات در صفحه بعد گزینه بعدی را انتخاب نمایید.  
(تصویر 8)



تصویر ۸ - انتقال به صفحات قبل یا بعد

همچنین با کلیک برروی لینک «لینک مجلات معتبر» به صفحه مجلات معتبر در سایت وزارت علوم هدایت خواهید شد. (تصویر 9)



تصویر ۹ - لینک صفحه مجلات معتبر در سایت وزارت علوم

در صفحه آخر می بایست تردهای خود را ثبت و پیوست های مورد نیاز را بارگذاری نمایید. فیلدهای ستاره دار اجباری می باشند.  
با انتخاب گزینه ارسال در صورت خالی بودن فیلدهای اجباری با پیغامی در بالای صفحه مواجه می شوید و سیستم از ثبت درخواست جلوگیری می کند. (تصویر 10)



فواصل و مقررات

پیگیری دریافت کد تایید مدرک

اطلاعات مبلغ

مشخصات درخواست کننده

مشخصات پایان نامه

لیست ترددات

تاریخ آخرین خروج از کشور محل تحصیل

تاریخ اولین ورود به کشور محل تحصیل

توضیحات

خواهشمند است تاریخ‌های تردد شمسی خود را بر اساس مهرهای ایرانی و به ترتیب از اولین خروج از کشور ایران تا آخرین ورود به کشور ایران ثبت نمایید. دوره‌های پیش‌دانشگاهی، آمادگی زبان جز، سنوات تحصیلی محسوب نمی‌شود. بنابراین ترددهای مربوط به این دوره‌ها را ثبت نفرمایید. در صورت سفر به سایر کشورها ثبت تاریخ تردد به آن کشور در جدولی جداگانه الزامی است

تاریخ خروج از ایران به مقصد کشور محل تحصیل

تاریخ ورود به ایران از کشور محل تحصیل

افزاده

در صورتی که با برگه خروج خارج شدید لطفا ضمیمه فرمایید

پیوست تصویر برگه ورود

پیوست نسخه اصلی تمامی صفحات گذرنامه دوران تحصیل

فایل خود را به این قسمت بکشید و رها کنید تا آپلود شود

فایل خود را به این قسمت بکشید و رها کنید تا آپلود شود

چنانچه در مورد هر یک از گزینه های فوق توضیحاتی لازم است درج یا پیوست نمایید

پیوست

پیوست نسخه اصلی تمامی صفحات گذرنامه دوران تحصیل

فایل خود را به این قسمت بکشید و رها کنید تا آپلود شود

فایل خود را به این قسمت بکشید و رها کنید تا آپلود شود

اینجانب با آگاهی از این موضوع که در خصوص مدارک هتم، مدارکی که از دانشگاه های نامبر اخذ شده باشد و یا در مواردی که رعایت شواهد و مقررات ارزشیابی مدارک (قابل رویت در پایگاه اطلاع رسانی این اداره کل به نشانی [www.grad.saorg.ir](http://www.grad.saorg.ir)) صورت پذیرفته باشد، نسبت به بررسی پرونده اتمام خواهد شد و امکان بازگرداندن هزینه پرداخت شده نیز وجود ندارد، نسبت به بازگذاری مدارک خود برای ارزشیابی در اداره کل دانش آموختگان اقدام نموده ام. همچنین متعهد می گردم که کلیه اطلاعات و مدارک ارائه شده صحیح بوده و چنانچه در هر یک از مراحل ارزشیابی، مانع مجدداً به ارائه اصل مدارک باشد، نسبت به تحویل آن به اداره کل امور دانش آموختگان اقدام نمایم. بدیهی است نسبت به این موضوع نیز آگاه می باشم که در صورت احراز عدم صحت مدارک در هر مرحله از ارزشیابی، ضمن توقف روند ارزشیابی، موضوع از طریق مراجع قانونی پیگیری خواهد شد.

1. جهت مطالعه فواصل و مقررات کلیک نمایید

با فواصل گنجه شده موافق هستم

مبلغ

690000

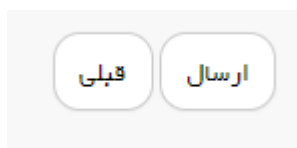
تصویر امنیتی را وارد کنید:

ارسال

فیل

تصویر ۱۰ - تکمیل اطلاعات لیست ترددات توسط متقاضی

شما می‌توانید برای تکمیل اطلاعات صفحه قبل گزینه قبلی و برای ثبت فرآیند گزینه ارسال را انتخاب نمایید. (تصویر 11)



تصویر ۱۱ - انتقال به صفحات قبل یا ثبت درخواست



پس از ارسال، در صورتیکه درخواست در جریان با مقطع، رشته و دانشگاه یکسان با درخواست فعلی داشته باشید، با پیغام زیر مواجه می شوید. (تصویر 12)

عدم امکان ادامه فرآیند به دلیل: یک درخواست در جریان وجود دارد، تا دریافت نتیجه بررسی میبر نهاییید

تصویر ۱۲ نمایش خطا هنگام وجود درخواست در جریان

در غیر اینصورت درگاه بانکی جهت پرداخت مبلغ ذکر شده به شما نمایش داده می شود که می بایست اطلاعات کارت بانکی خود را وارد نمایید. (تصویر 13)

درگاه پرداخت الکترونیکی شرکت پرداخت الکترونیک سداد | خدمات مشتریان ۴۲۷۳۹۰۰۰ - ۰۲۱



صفحه کلید امنیتی

9	8	1
7	0	6
2	5	4
3	X	

سازمان امور دانشجویان  
1

مبلغ تراکنش (ریال)  
115,000

شماره پذیرنده  
000000116503996

شماره سفارش  
4088228

آدرس وب  
213.176.5.26

زمان باقی مانده : ۱۴:۲۹

اطلاعات کارت شما

شماره کارت  
- - -

رمز اینترنتی (رمز دوم)  
[Input Field]

کد CVV۲  
[Input Field]

تاریخ انقضای کارت  
سال [Month] ماه [Year]

کد امنیتی  
36212

ایمیل  
اختیاری [Input Field]

انصراف پرداخت

راهنمای درگاه پرداخت

- شماره کارت: ۱۶ رقمی بوده و بصورت ۴ قسمت ۴ رقمی و روی کارت درج شده است.
- CVV۲: با طول ۳ یا ۴ رقم کنار شماره کارت و یا پشت کارت درج شده است.
- تاریخ انقضا: شامل دو بخش ماه و سال انقضا در کنار شماره کارت درج شده است.
- رمز اینترنتی: با عنوان رمز دوم و در برخی موارد با PIN شناخته می شود، از طریق بانک صادر کننده کارت تولید شده و همچنین از طریق دستگاه های خودپرداز بانک صادر کننده قابل تهیه و یا تغییر می باشد.

تصویر ۱۳-درگاه پرداخت الکترونیکی

در صورت موفق بودن تراکنش متن زیر به شما نمایش داده می شود. شماره پیگیری را نزد خود نگاه دارید. (تصویر 14)

درخواست شما با موفقیت ثبت شد. کد پیگیری شما عبارت است از:

95506

تصویر ۱۴- نمایش کد پیگیری

در صورت ناموفق بودن تراکنش سیستم پیغام زیر را نمایش داده و امکان رفع مشکل و سعی مجدد را برایتان فراهم می نماید. (تصویر

15)



تصویر ۱۵-نمایش اخطار تراکنش ناموفق

با دریافت پیامک یا ایمیل جهت مراجعه به پورتال، برای مشاهده وضعیت خود اقدام نمایید. از طریق پورتال سازمان امور دانشجویان سربرگ کارتابل را انتخاب نمایید. (تصویر 16)



تصویر ۱۶- کارتابل شخصی

1. در صورتی که با توجه به نظر کاربر کارشناس حوزه مدارک شما غیر قابل ارزشیابی باشد. (تصویر 17)

لیست درخواست های ثبت شده					
نمایش محتویات			جستجو:		
5					
ردیف	نام درخواست	شماره پیگیری	وضعیت	دریافت فرم	توضیحات
1	ارزشیابی مدرک تحصیلی خارجی	988627124	خاتمه فرآیند	رسید ثبت	مدارک شما غیر قابل ارزشیابی می باشد

تصویر ۱۷- نمایش وضعیت فرآیند ۱

2. در صورتی که با توجه به نظر کاربر کارشناس حوزه مدارک شما ناقص و بازدارنده باشد و یا نیاز به بازبینی داشته باشد.

(تصویر 18)

## لیست درخواست های ثبت شده

نمایش محتویات

جستجو:

5					
ردیف	نام درخواست	شماره پیگیری	وضعیت	دریافت فرم	توضیحات
1	ارزشیابی مدرک تحصیلی خارجی	988627124	در حال بررسی	<a href="#">ریبید</a> <a href="#">ثبت</a>	مدارک شما ناقص می باشد. متقاضی گرامی لطفا جهت ویرایش اطلاعات درخواست خود روی کد پیگیری کلیک نموده و اطلاعات خود را ویرایش کنید و در پایان دکمه بروز رسانی را فشار دهید. لازم بذکر است اطلاعات مربوط به بروفایل در داخل درخواست قابل ویرایش نیست.

### تصویر ۱۸- نمایش وضعیت فرآیند ۲

در این حالت شما می توانید با انتخاب گزینه لغو درخواست نسبت به لغو فرآیند اقدام نمایید. گزینه لغو درخواست را انتخاب و بر روی کلید بعدی کلیک کنید. (تصویر 19)



### تصویر ۱۹- لغو درخواست

یا می توانید به ویرایش اطلاعات خود پرداخته و درخواست را مجددا ثبت نمایید. (تصویر 20)



چنانچه مدارک یک صفحه ای است به صورت تصویر بافرمت jpg و چنانچه مدارک متشکل از چند صفحه باشد کلیه صفحات در یک فایل به صورت pdf بارگذاری گردند.

\* تاریخ اولین ورود به کشور محل تحصیل

yyyy/mm/dd

\* تاریخ آخرین خروج از کشور محل تحصیل

yyyy/mm/dd

## توضیحات

خواهشمند است تاریخ‌های تردد شمسی خود را بر اساس مهرهای ایرانی و به ترتیب از اولین خروج از کشور ایران تا آخرین ورود به کشور ایران ثبت نمایید. دوره‌های پیش‌دانشگاهی، آمادگی زبان جزء سنوات تحصیل محسوب نمی‌شود. بنابراین ترددهای مربوط به این دوره‌ها را ثبت نفرمایید. در صورت سفر به سایر کشورها ثبت تاریخ تردد به آن کشور در جدولی جداگانه الزامی است.

\* تاریخ ورود به ایران از کشور محل تحصیل

yyyy/mm/dd

\* تاریخ خروج از ایران به مقصد کشور محل تحصیل

yyyy/mm/dd

+ اضافه

در صورتی که با برگه خروج خارج شدید لطفا ضمیمه فرمایید

\* پیوست نسخه اصلی تمامی صفحات گذرنامه دوران تحصیل

پیوست تصویر برگه ورود



فایل خود را به این قسمت بکشید و رها کنید تا آپلود شود

حداکثر ساین فایل: 20.48 مگابایت



فایل خود را به این قسمت بکشید و رها کنید تا آپلود شود

حداکثر ساین فایل: 5 مگابایت

چنانچه در مورد هر یک از گزینه های فوق توضیحاتی لازم است درج با پیوست نمایید

تذکره

\* پیوست نسخه اصلی تمامی صفحات گذرنامه دوران تحصیل

پیوست



فایل خود را به این قسمت بکشید و رها کنید تا آپلود شود

حداکثر ساین فایل: 20.97 مگابایت



فایل خود را به این قسمت بکشید و رها کنید تا آپلود شود

حداکثر ساین فایل: 5 مگابایت



sdr8z6

تصویر امنیتی را وارد کنید:

فایلی

برورسانی

تصویر ۲۰- ثبت مجدد درخواست

3. در صورتی که کاربر کارشناس حوزه گزینه نیاز به رویت مدارک می باشد یا گزینه مدرک منطبق نیست را انتخاب نماید. لیست مدارک مورد نیاز به شما نمایش داده خواهد شد. (تصویر 21)

جستجو: 95506

نمایش محتوای: 5

ردیف	نام درخواست	شماره پیگیری	وضعیت	دریافت فرم	توضیحات
1	ارزشیابی مدرک تحصیلی خارجی	95506	در حال بررسی		لطفاً اصل مدارک خواسته شده را به اداره دانش آموختگان واقع در سازمان امور دانشجویان ارائه نمایید. پیوست دانشنامه - پیوست نسخه زبان اصلی پایان نامه ارشد/رساله دکتری - پیوست تاییدیه معاونت آموزشی

تصویر ۲۱- نمایش وضعیت فرآیند ۳

4. در صورتی که کاربر کارشناس حوزه نیاز به بازبینی را انتخاب نماید. (تصویر 22)

جستجو: 95336

ردیف	نام درخواست	شماره پیگیری	وضعیت	دریافت فرم	توضیحات
68	ارزشیابی مدرک تحصیلی خارجی	95336	در حال بررسی		مدارک شما نیاز به بازبینی دارد. <a href="#">فایل‌ها را اینجا آپلود کنید</a>

تصویر ۲۲- نمایش وضعیت فرآیند ۴

- در این حالت شما می توانید با انتخاب گزینه لغو درخواست نسبت به لغو فرآیند اقدام نمایید. گزینه لغو درخواست را انتخاب و بر روی کلید بعدی کلیک کنید. (تصویر 23)



تصویر ۲۳- لغو درخواست

- یا می توانید به ویرایش اطلاعات خود پرداخته و درخواست را مجدداً ثبت نمایید. (تصویر 24)

لیست ترددات

مشخصات پایان نامه

مشخصات درخواست کننده

پیشگیری دریافت کد تایید مدرک

اطلاعات مقطع

قوانین و مقررات

تاریخ آخرین خروج از کشور محل تحصیل

تاریخ اولین ورود به کشور محل تحصیل

توضیحات

خواهشمند است تاریخ‌های تردد شمس‌ی خود را بر اساس مهرهای ایرانی و به ترتیب از اولین خروج از کشور ایران تا آخرین ورود به کشور ایران ثبت نمایید. دوره‌های پیش‌دانشگاهی، آمادگی زبان جز: سنوات تحصیل محسوب نمی‌شود. بنابراین ترددهای مربوط به این دوره‌ها را ثبت نفرمایید. در صورت سفر به سایر کشورها ثبت تاریخ تردد به آن کشور در جدولی جداگانه الزامی است

تاریخ خروج از ایران به مقصد کشور محل تحصیل

تاریخ ورود به ایران از کشور محل تحصیل

افزافه

در صورتی که با برگه خروج خارج شدید لطفا ضمیمه فرمایید

پیوست تصویر برگه ورود

پیوست نسخه اصلی تمامی صفحات گذرنامه دوران تحصیل

فایل خود را به این قسمت بکشید و رها کنید تا آپلود شود

فایل خود را به این قسمت بکشید و رها کنید تا آپلود شود

چنانچه در مورد هر یک از گزینه های فوق توضیحاتی لازم است درج یا پیوست نمایید

پیوست

پیوست نسخه اصلی تمامی صفحات گذرنامه دوران تحصیل

فایل خود را به این قسمت بکشید و رها کنید تا آپلود شود

فایل خود را به این قسمت بکشید و رها کنید تا آپلود شود

تصویر امنیتی را وارد کنید:

بررسی فایل

فایلی



5. در صورتی که کاربر کارشناس حوزه گزینه غیر قابل ارزشیابی را انتخاب نماید. (تصویر 25)

جستجو: 95314

ردیف	نام درخواست	شماره پیگیری	وضعیت	دریافت فرم	توضیحات
40	ارزشیابی مدرک تحصیلی خارجی	95314	خاتمه یافته است		مدارک شما غیر قابل ارزشیابی می باشد خاتمه فرآیند

تصویر ۲۵- نمایش وضعیت فرآیند ۵

6. در صورتیکه استعلام متوقف کننده باشد و شما دانشجوی بورسیه باشید. (تصویر 26)

جستجو: 95458

ردیف	نام درخواست	شماره پیگیری	وضعیت	دریافت فرم	توضیحات
17	ارزشیابی مدرک تحصیلی خارجی	95458	در حال بررسی		لطفا وضعیت بورسیه خود را از اداره اعزام (بورس خارج) پیگیری نمایید

تصویر ۲۶-نمایش وضعیت فرآیند ۶

7. در صورتیکه استعلام متوقف کننده باشد و شما دانشجوی بورسیه نباشید. (تصویر 27)

جستجو: 95449

ردیف	نام درخواست	شماره پیگیری	وضعیت	دریافت فرم	توضیحات
18	ارزشیابی مدرک تحصیلی خارجی	95449	در حال بررسی		لطفا وضعیت تعهد ارزی خود را از اداره اعزام با هزینه شخصی پیگیری نمایید

تصویر ۲۷- نمایش وضعیت فرآیند ۷

8. در صورتیکه استعلامات شما مورد قبول قرار نگیرد. (تصویر 28)

نمایش هفتویات					جستجو: 96438
5	دریافت فرم	وضعیت	شماره پیگیری	نام درخواست	ردیف
نتیجه استعلام شما مورد تایید نمی باشد		در حال بررسی	96438	ارزشیابی مدرک تحصیلی خارجی	14

#### تصویر ۲۸- نمایش وضعیت فرآیند ۸

در این حالت شما می توانید با انتخاب گزینه لغو درخواست نسبت به لغو فرآیند اقدام نمایید. گزینه لغو درخواست را انتخاب و بر روی کلید بعدی کلیک کنید. (تصویر 29)



#### تصویر ۲۹-لغو درخواست

یا می توانید پس از پیگیری از مراجع استعلام درخواست را مجدداً ثبت نمایید. (تصویر 30)

چنانچه مدارک یک صفحه ای است به صورت تصویر بافرمت jpg و چنانچه مدارک متشکل از چند صفحه باشد کلیه صفحات در یک فایل به صورت pdf بارگذاری گردند

\* تاریخ اولین ورود به کشور محل تحصیل

yyyy/mm/dd

\* تاریخ آخرین خروج از کشور محل تحصیل

yyyy/mm/dd

## توضیحات

خواهشمند است تاریخ‌های تردد شمسی خود را بر اساس مهرهای ایرانی و به ترتیب از اولین خروج از کشور ایران تا آخرین ورود به کشور ایران ثبت نمایید. دوره‌های پیش‌دانشگاهی، آمادگی زبان جزء سنوات تحصیل محسوب نمی‌شود بنابراین ترددهای مربوط به این دوره‌ها را ثبت نفرمایید. در صورت سفر به سایر کشورها ثبت تاریخ تردد به آن کشور در جدولی جداگانه الزامی است

\* تاریخ ورود به ایران از کشور محل تحصیل

yyyy/mm/dd

\* تاریخ خروج از ایران به مقصد کشور محل تحصیل

yyyy/mm/dd

+ اضافه

در صورتی که با برگه خروج خارج شدید لطفا ضمیمه فرمایید

\* پیوست نسخه اصلی تمامی صفحات گذرنامه دوران تحصیل

پیوست تصویر برگه ورود



فایل خود را به این قسمت بکشید و رها کنید تا آپلود شود  
حداکثر ساینز فایل: 20.48 مگابایت



فایل خود را به این قسمت بکشید و رها کنید تا آپلود شود  
حداکثر ساینز فایل: 5 مگابایت

چنانچه در مورد هر یک از گزینه های فوق توضیحاتی لازم است درج یا پیوست نمایید

\* پیوست نسخه اصلی تمامی صفحات گذرنامه دوران تحصیل

پیوست



فایل خود را به این قسمت بکشید و رها کنید تا آپلود شود  
حداکثر ساینز فایل: 20.97 مگابایت



فایل خود را به این قسمت بکشید و رها کنید تا آپلود شود  
حداکثر ساینز فایل: 5 مگابایت



sdr8z6

تصویر امنیتی را وارد کنید:

بروزرسانی

فایلی

تصویر ۳۰- ثبت مجدد درخواست

9. در صورتیکه مدرک شما قابل ارزشیابی باشد اما شما دانشجوی بورسیه باشید و پاسخ اداره اعزام (بورس خارج) مبنی بر عدم صدور گواهی باشد. (تصویر 31)

تستجو: 95409

ردیف	نام درخواست	شماره پیگیری	وضعیت	دریافت فرم	توضیحات
31	ارزشیابی مدرک تحصیلی خارجی	95409	در حال بررسی		مقتضای محترم لطفا پاسخ استعلامات خود را پیگیری و درخواست خود را ثبت نمایید

تصویر ۳۱- نمایش وضعیت فرآیند ۹

در این حالت شما می توانید با انتخاب گزینه لغو درخواست نسبت به لغو فرآیند اقدام نمایید. گزینه لغو درخواست را انتخاب و بر روی کلید بعدی کلیک کنید. (تصویر 32)

مرحله 1: قوانین و مقررات

مرحله 2: مشخصات درخواست کننده

مرحله 3: مشخصات پایان نامه

مرحله 4: تاریخ ورود و خروج به ایران

در صورتیکه دبیرم دبیرستان و مدرک پیش دانشگاهی خود را خارج از کشور دریافت نمودید قبل از ورود اطلاعات برای همسان سازی مدارک به آموزش و پرورش مراجعه نمایید

چنانچه در مورد هر یک از اینم ها توضیحاتی لازم است با نگاه داشتن هالوس بر روی آن اینم اطلاعات مربوطه نمایش داده می شود

☒ لغو درخواست

تصویر ۳۲- لغو درخواست

یا می توانید پس از پیگیری از مراجع استعلام درخواست را مجددا ثبت نمایید. (تصویر 33)

فواصل و مقررات

اطلاعات مقطع

پیگیری دریافت کد تایید مدرک

مقدمات درخواست کننده

مقدمات پایان نامه

لیست تریدات

🇬🇧🇮🇷🔍

چنانچه مدارک یک صفحه ای است به صورت تصویر بافرمت jpg و چنانچه مدارک متشکل از چند صفحه باشد کلیه صفحات در یک فایل به صورت pdf بارگذاری گردد

تاریخ آخرین خروج از کشور محل تحصیل

تاریخ اولین ورود به کشور محل تحصیل

توضیحات

خواهشمند است تاریخ‌های تردد شمسی خود را بر اساس مهرهای ایرانی و به ترتیب از اولین خروج از کشور ایران تا آخرین ورود به کشور ایران ثبت نمایید. دوره‌های پیش‌دانشگاهی، آمادگی زبان جز: سنوات تحصیل محسوب نمی‌شود بنابراین تردهای مربوط به این دوره‌ها را ثبت نفرمایید. در صورت سفر به سایر کشورها ثبت تاریخ تردد به آن کشور در جدولی جداگانه الزامی است

تاریخ خروج از ایران به مقصد کشور محل تحصیل

تاریخ ورود به ایران از کشور محل تحصیل

افزافه

در صورتی که با برگه خروج خارج شدید لطفاً ضمیمه فرمایید

پیوست تصویر برگه ورود

پیوست نسخه اصلی تمامی صفحات گذرنامه دوران تحصیل

فایل خود را به این قسمت بکشید و رها کنید تا آپلود شود

فایل خود را به این قسمت بکشید و رها کنید تا آپلود شود

چنانچه در مورد هر یک از گزینه های فوق توضیحاتی لازم است درج یا پیوست نمایید

پیوست

پیوست نسخه اصلی تمامی صفحات گذرنامه دوران تحصیل

فایل خود را به این قسمت بکشید و رها کنید تا آپلود شود

فایل خود را به این قسمت بکشید و رها کنید تا آپلود شود

تصویر امنیتی را وارد کنید:

بررسی فایل

بررسی فایل

تصویر ۳۳- ثبت مجدد درخواست

10. در صورتیکه مدرک شما قابل ارزشیابی باشد اما دارای تعهد ارزی باشید. (تصویر 34)

جستجو: 95352

ردیف	نام درخواست	شماره پیگیری	وضعیت	دریافت فرم	توضیحات
60	ارزشیابی مدرک تحصیلی خارجی	95352	در حال بررسی		متقاضی محترم شما دارای تعهد ارزی می باشید لطفا جهت لغو آن اقدام نمایید

تصویر ۳۴- نمایش وضعیت فرایند ۱۰

در این حالت شما می توانید با انتخاب گزینه لغو درخواست نسبت به لغو فرآیند اقدام نمایید. گزینه لغو درخواست را انتخاب و بر روی کلید بعدی کلیک کنید. (تصویر 35)



تصویر ۳۵- لغو درخواست

یا می توانید پس از پیگیری از مراجع استعلام درخواست را مجدداً ثبت نمایید. (تصویر 36)

لیست ترددات

مشخصات پانان نامه

مشخصات درخواست کننده



پیگیری دریافت کد تایید مدرک  
اطلاعات مطلع

قوانین و مقررات

چنانچه مدارک یک صفحه ای است به صورت تصویر با فرمت jpg و چنانچه مدارک متشکل از چند صفحه باشد کلیه صفحات در یک فایل به صورت pdf بارگذاری گردند

\* تاریخ اولین ورود به کشور محل تحصیل

yyyy/mm/dd

\* تاریخ آخرین خروج از کشور محل تحصیل

yyyy/mm/dd

توضیحات

خواهشمند است تاریخ‌های تردد شمسی خود را بر اساس مهرهای ایرانی و به ترتیب از اولین خروج از کشور ایران تا آخرین ورود به کشور ایران ثبت نمایید. دوره‌های پیش‌دانشگاهی، آمادگی زبان جز، سنوات تحصیل محسوب نمی‌شود بنابراین ترددهای مربوط به این دوره‌ها را ثبت نفرمایید. در صورت سفر به سایر کشورها ثبت تاریخ تردد به آن کشور در جدولی جداگانه الزامی است

\* تاریخ ورود به ایران از کشور محل تحصیل

yyyy/mm/dd

\* تاریخ خروج از ایران به مقصد کشور محل تحصیل

yyyy/mm/dd



افزافه

در صورتی که با برگه خروج خارج شدید لطفا ضمیمه فرمایید

\* پیوست نسخه اصلی تمامی صفحات گذرنامه دوران تحصیل

پیوست تصویر برگه ورود



فایل خود را به این قسمت بکشید و رها کنید تا آپلود شود  
حداکثر ساینز فایل: 20.48 مگابایت



فایل خود را به این قسمت بکشید و رها کنید تا آپلود شود  
حداکثر ساینز فایل: 5 مگابایت

چنانچه در مورد هر یک از گزینه های فوق توضیحاتی لازم است درج یا پیوست نمایید

\* پیوست نسخه اصلی تمامی صفحات گذرنامه دوران تحصیل

پیوست



فایل خود را به این قسمت بکشید و رها کنید تا آپلود شود  
حداکثر ساینز فایل: 20.97 مگابایت



فایل خود را به این قسمت بکشید و رها کنید تا آپلود شود  
حداکثر ساینز فایل: 5 مگابایت



sd8z6

تصویر امنیتی را وارد کنید:

قبلی

بروزرسانی

تصویر ۳۶- ثبت مجدد درخواست

11. در صورتیکه نتیجه استعلامات شما مورد قبول کارشناس حوزه نباشد. (تصویر 37)

جستجو: 95412					
ردیف	نام درخواست	شماره پیگیری	وضعیت	دریافت فرم	توضیحات
39	ارزشیابی مدارک تحصیلی خارجی	95412	در حال بررسی		نتیجه استعلام شما مورد تایید نمی باشد

تصویر ۳۷- نمایش وضعیت فرآیند ۱۱

در این حالت شما می توانید با انتخاب گزینه لغو درخواست نسبت به لغو فرآیند اقدام نمایید. گزینه لغو درخواست را انتخاب و بر روی کلید بعدی کلیک کنید. (تصویر 38)



تصویر ۳۸- لغو درخواست

12. در صورتیکه مدارک شما از سوی کمیسیون غیر قابل ارزشیابی باشد. (تصویر 39)

جستجو: 95417					
ردیف	نام درخواست	شماره پیگیری	وضعیت	دریافت فرم	توضیحات
51	ارزشیابی مدارک تحصیلی خارجی	95417	در حال بررسی		درخواست ارزشیابی شما رد شده است

تصویر ۳۹- نمایش وضعیت فرآیند ۱۲

در این حالت شما می توانید با انتخاب گزینه لغو درخواست نسبت به لغو فرآیند اقدام نمایید. گزینه لغو درخواست را انتخاب و بر روی کلید بعدی کلیک کنید. (تصویر 40)



مرحله 4
مرحله 3
مرحله 2
مرحله 1

تاریخ ورود و خروج به ایران
مشخصات پایان نامه
مشخصات درخواست کننده
گواهی و مقررات

در صورتیکه دبیرم دبیرستان و مدرک پیش دانشگاهی خود را خارج از کشور دریافت نمودید قبل از ورود اطلاعات برای همسان سازی مدارک به آموزش و پرورش مراجعه نمایید.

چنانچه در مورد هر یک از اینم ها توضیحاتی لازم است با نگاه داشتن هاوس بر روی آن اینم اطلاعات مربوطه نمایش داده می شود.

☒ لغو درخواست

\* مدرک شما غیرقابل ارزشیابی است

(درخواست گواهی صحت صدور) به شرط اعتبار دانشگاه و دوره ☐ درخواست تجدید نظر ☐

بمذی

## تصویر ۴۰- لغو درخواست

در غیر اینصورت یکی از گزینه های درخواست گواهی صحت صدور و یا درخواست تجدید نظر را انتخاب کرده و سپس بر روی کلید بعدی کلیک کنید. (تصویر 41)

مرحله 1  
گواهی و مهرات

مرحله 2  
مستندات درخواست کننده

مرحله 3  
مستندات پایان نامه

مرحله 4  
تاریخ ورود و خروج به ایران

در صورتیکه دبیرستان و مدرک پیش دانشگاهی خود را خارج از کشور دریافت نموده اید، قبل از ورود اطلاعات برای همسان سازی مدارک به آموزش و پرورش مراجعه نمایید.  
چنانچه در مورد هر یک از اینم ها توضیحاتی لازم است یا نکته داشتن دارید بر روی آن اینم اطلاعات مربوطه بنویس داده می شود.

نام درخواست

\* مدرک شما غیرقابل ارزیابی است  
(درخواست گواهی صحت صدور از طریق اعتبار دانشگاه و دوره) درخواست تجدید نظر

\* کدام مدرک شما ابتدا در اداره کل دانش آموختگان ارزیابی شده است

مستندات مدارک تحصیلی خارجی

کشور محل تحصیل

نام مدرک تحصیلی

مقطع

آیا عنوان رشته در مدرک مشخص شده است

رشته تحصیلی به زبان اصلی

رشته تحصیلی به زبان فارسی

زبان تحصیل

نظام آموزشی

ارزیابی علمی مورد درخواست

آدرس پستی

کشور محل تحصیل

نام مدرک تحصیلی

مقطع

آیا عنوان رشته در مدرک مشخص شده است

رشته تحصیلی به زبان اصلی

رشته تحصیلی به زبان فارسی

زبان تحصیل

نظام آموزشی

ارزیابی علمی مورد درخواست

آدرس پستی

چنانچه در مورد هر یک از گزینه های فوق توضیحاتی لازم است درج یا پیوست نمایید.

پیوست

چنانچه مدارک یک صفحه ای است به صورت تصویر با فرمت JPG یا PDF در صورت چند صفحه ای بودن کلیه صفحات در یک فایل به صورت PDF درج نمایید.

\* کد رهگیری سوابق ناک

\* کد رهگیری سوابق ناک

پیوست دانشگاه

پیوست ریز نمرات

پیوست گواهی رسمی شروع به تحصیل

مدرک شما غیرقابل ارزیابی است  
(درخواست گواهی صحت صدور از طریق اعتبار دانشگاه و دوره) درخواست تجدید نظر

مدرک شما غیرقابل ارزیابی است  
(درخواست گواهی صحت صدور از طریق اعتبار دانشگاه و دوره) درخواست تجدید نظر

## تصویر ۴۱- ثبت مجدد درخواست

در صورت انتخاب گزینه درخواست گواهی صحت صدور پیغام زیر به شما نمایش داده خواهد شد. (تصویر 42)

\* مدرک شما غیرقابل ارزیابی است  
(درخواست گواهی صحت صدور از طریق اعتبار دانشگاه و دوره) درخواست تجدید نظر

به شرط اعتبار دانشگاه و دوره می توانید درخواست گواهی صحت صدور داشته باشید

## تصویر ۴۲- اخطار هنگام انتخاب گزینه درخواست گواهی صحت صدور

در صورتیکه هیچ یک از گزینه های درخواست گواهی صحت صدور، درخواست تجدید نظر و پرداخت هزینه بررسی کیفی مصوبه

هیات وزیران را انتخاب نکرده باشید پیغام زیر به شما نمایش داده خواهد شد. (تصویر 43)

لطفاً به سوال "مدرك شما غير قابل ارزشيابي است" پاسخ دهيد.



در صورتیکه دیپلم دبیرستان و مدرک پیش دانشگاهی خود را خارج از کشور دریافت نمودید قبل از ورود اطلاعات برای همسان سازی مدارک به آموزش و پرورش مراجعه نمایید.  
چنانچه در مورد هر یک از اینم ها توضیحاتی لازم است با دکه داشتن ماوسی بر روی آن اینم اطلاعات مربوطه تعایش داده می شود.

☐ لغو درخواست

\* مدرک شما غیر قابل ارزشیابی است

(درخواست گواهی صحت صدور (به شرط اعتبار دانشگاه و دوره) درخواست تجدید نظر  
لطفاً به سوال "مدرك شما غير قابل ارزشيابي است" پاسخ دهيد.

### تصویر ۴۳- هشدار هنگام عدم انتخاب گزینه های مربوط به مدرک غیر قابل ارزشیابی

پس از رفتن به صفحه آخر به سوال امنیتی پاسخ داده و گزینه بروزرسانی را انتخاب نمایید. (تصویر 44)

### تصویر ۴۴- ثبت مجدد درخواست

13. در صورتیکه مدارک شما از سوی کمیسیون برای بار دوم غیر قابل ارزشیابی باشد. (تصویر 45)

جستجو:					
95417					
ردیف	نام درخواست	شماره پیگیری	وضعیت	دریافت فرم	توضیحات
52	ارزشیابی مدرک تحصیلی خارجی	95417	خاتمه یافته است		درخواست ارزشیابی شما برای بار دوم رد شده است

تصویر ۴۵- نمایش وضعیت فرآیند ۱۳

14. در صورتیکه مدارک شما نیاز به بررسی کیفی داشته باشد. (تصویر 52)

لیست درخواست های ثبت شده					
جستجو:					
نمایش محتویات					
5					
ردیف	نام درخواست	شماره پیگیری	وضعیت	دریافت فرم	توضیحات
4	ارزشیابی مدرک تحصیلی خارجی	988506416	در حال بررسی	رسید ثبت	<p>تایید ارزیابی مدرک شما با رای مثبتی بر بررسی کیفی بشافاب دانش آموخته گرامی، جناب آقای <b>محمد</b> با سلام و احترام، پیرو اعلام قبلی در خصوص وضعیت پرونده شما به استحضار میرساند مدارک تحصیلی خارجی شما در کمیسیون مورخ 1398/11/13 مورد بررسی قرار گرفته و با توجه به نظر داوران متخصص در ارزیابی های کیفی به عمل آمده، ارزشیابی مدارک شما منوط به قبولی در آزمون از 5 واحد از دروس اصلی و تخصصی رشته مربوط با آزمون از دروس ذیل در سطح دوره دکتری گردید. در صورت تمایل می توانید با تکمیل فرم، نسبت به ادامه فرآیند ارزشیابی مدارک تحصیلی خارجی خود اقدام فرمایید</p>

تصویر ۴۶- نمایش وضعیت فرآیند ۱۴

در این حالت شما می بایست با کلیک بر روی کلید بعدی فرم مشخصات درخواست کننده را مشاهده نمایید. (تصویر 46)

قوانین و مقررات درخواست دریافت کد تایید مدرک پیگیری دریافت کد تایید مدرک مشخصات درخواست کننده مشخصات پایان نامه لیست ترددات

مقطع *	کشور محل تحصیل *
گارشناسی ارشد پنج ساله	سوئیس
تاریخ شروع تحصیل *	تاریخ فراغت از تحصیل *
2013/09/01	2018/06/05

بعدی

نگارش : 1.1174

#### تصویر ۴۷- لغو درخواست

سپس به سوال "آیا با رای موافق هستید؟" پاسخ دهید، سپس یکی از گزینه های درخواست گواهی صحت صدور، درخواست تجدید نظر و پرداخت هزینه بررسی کیفی مصوبه هیات وزیران را انتخاب کرده و سپس بر روی کلید بعدی کلیک کنید. (تصویر

جمهوری اسلامی ایران  
وزارت علوم، تحقیقات و فناوری  
سازمان امور دانشجویان

کارتابل

اطلاع رسانی فرایندها

ارتباط با پشتیبانی سامانه

خدمات

کارنامه سلامت دانشجویان ورودی جدید



گزارش پرداخت

سوالات متداول

آزمون زبان

درخواست دریافت کد تایید مدرک

🔍



در صورتیکه دیپلم دبیرستان و مدرک پیش دانشگاهی خود را خارج از کشور دریافت نمودید قبل از ورود اطلاعات برای همسان سازی مدارک به آموزش و پرورش مراجعه نمایید

چنانچه مدارک یک صفحه ای است به صورت تصویر بافرمت jpg و چنانچه مدارک متشکل از چند صفحه باشد کلیه صفحات در یک فایل به صورت pdf بارگذاری کردند

چنانچه در مورد هر یک از ایتهم ها توضیحاتی لازم است با نگاه داشتن ماوس بر روی آن ایتهم اطلاعات مربوطه نمایش داده می شود

\* آیا با رای موافق هستید


بله

خیر

\* مدرک شما نیاز به بررسی کیفی دارد

پرداخت هزینه بررسی کیفی مصوبه هیات وزیران

پیوست مدارک لازم



فایل خود را به این قسمت بکشید و رها کنید تا آپلود شود

حداکثر سائز فایل: 5 مگابایت

تصویر ۴۸- ثبت مجدد درخواست

با انتخاب گزینه خیر می توانید نسبت به بررسی کیف اعلام شده درخواست تجدید نظر دهید و با با انتخاب گزینه انصراف از درخواست و خاتمه، فرآیند پایان می یابد. لازم بذکر است انتخاب یکی از گزینه اجباری می باشد. (تصویر 49)

در صورتیکه دیپلم دبیرستان و مدرک پیش دانشگاهی خود را خارج از کشور دریافت نمودید قبل از ورود اطلاعات برای همسان سازی مدارک به آموزش و پرورش مراجعه نمایید

چنانچه مدارک یک صفحه ای است به صورت تصویر با فرمت jpg و چنانچه مدارک متشکل از چند صفحه باشد کلیه صفحات در یک فایل به صورت pdf بارگذاری کردند

چنانچه در مورد هر یک از ایتهم ها توضیحاتی لازم است با نگاه داشتن ماوس بر روی آن ایتهم اطلاعات مربوطه نمایش داده می شود

\* آیا با رای موافق هستید

☒ خیر
 ☐ بله

\* مدرک شما نیاز به بررسی کیفی دارد

☐ درخواست تجدید نظر
 ☐ انصراف از درخواست و خاتمه

پیوست مدارک لازم



فایل خود را به این قسمت بکشید و رها کنید تا آپلود شود

حداکثر سایز فایل: 5 مگابایت

#### تصویر ۴۹- مخالفت با رای بررسی کیفی

پس از رفتن به صفحه آخر به سوال امنیتی پاسخ داده و گزینه بروزرسانی را انتخاب نمایید.

15. در صورتیکه مدرک شما قابل ارزشیابی باشد. با انتخاب لینک چاپ گواهی نامه موقت رای کمیسیون را مشاهده فرمایید و

نتیجه را با انتخاب شماره پیگیری بروزرسانی نمایید. (تصویر 50)

لیست درخواست های ثبت شده					
جستجو:	<input type="text"/>				
نمایش نتایج: 5					
ردیف	نام درخواست	شماره پیگیری	وضعیت	دریافت	توضیحات
6	ارزشیابی مدرک تحصیلی خارجی	988387821	در حال بررسی	دریافت شد	مدرک تحصیلی شما مورد ارزشیابی قرار گرفته است جهت درخواست صدور ارزشنامه دایم در صورت کامل بودن مدارک و موافقت با رای صادره بر روی کد پیگیری کلیک نموده تا فرآیند صدور ارزشنامه در مرحله اجرا قرار گیرد. بدیهی است در صورت تشخیص کارشناس مبنی بر مشاهده هرگونه نقص احتمالی از صدور ارزشنامه تحصیلی جلوگیری به عمل خواهد آمد
چاپ گواهی نامه موقت					

#### تصویر 5۰- نمایش وضعیت فرآیند ۱۵

شما می بایست نسبت به تعیین وضعیت درخواست خود مبنی "ثبت درخواست تجدید نظر" (در صورت لزوم) و یا "صدور

ارزشنامه" (در صورت کامل بودن مدارک) اقدام نمایید. در صورت ثبت درخواست تجدید نظر می توانید در صورت نیاز

مدارک مربوطه را نیز بارگذاری نمایید. در این حالت می بایست یکی از گزینه های درخواست صدور ارزشنامه یا درخواست تجدید نظر انتخاب شده باشد. در غیر اینصورت سیستم پیغام خطای مربوطه را نمایش می دهد.

لازم بذکر است ثبت درخواست صدور ارزشنامه به منزله موافقت با رای موجود در گواهی موقت می باشد. (تصویر 51)

تصویر ۵۱-درخواست صدور گواهی موقت یا ارزشیابی

لازم به ذکر است شما تا حداکثر دو بار می توانید درخواست تجدید نظر بدهید. اگر برای دومین بار تجدید نظر داده باشید به درگاه بانکی منتقل می شوید تا هزینه آن را بپردازید.

16. در صورتیکه مدارک شما ناقص باشد. (تصویر 52)

جستجو:					
95382					
ردیف	نام درخواست	شماره پیگیری	وضعیت	دریافت فرم	توضیحات
83	ارزشیابی مدرک تحصیلی خارجی	95382	در حال بررسی		مدارک شما ناقص می باشد پیوست گواهی رسمی شروع به تحمیل خوانا نمی باشد

تصویر ۵۲- نمایش وضعیت فرآیند ۱۶



در این حالت شما می توانید با انتخاب گزینه لغو درخواست نسبت به لغو فرآیند اقدام نمایید. گزینه لغو درخواست را انتخاب و بر روی کلید بعدی کلیک کنید. ( )

مرحله 1

مرحله 2

مرحله 3

مرحله 4

قوانین و مقررات

مستندات درخواست گذشته

مستندات پایان نامه

تاریخ ورود و خروج به ایران

در صورتیکه دبیرم دبیرستان و مدیر پیش دانشگاهی خود را خارج از کشور دریافت نمودید قبل از ورود اطلاعات برای همسان سازی مدارک به آموزش و پرورش مراجعه نمایید.  
چنانچه در مورد هر یک از اینم ها توضیحاتی لازم است با نگاه داشتن ماوس بر روی آن اینم اطلاعات مربوطه نمایش داده می شود.

لغو درخواست

بعدی

#### تصویر ۵۳-لغو درخواست

یا می توانید به ویرایش اطلاعات خود پرداخته و درخواست را مجدداً ثبت نمایید. (تصویر 54)

مرحله 4 ————— مرحله 3 ————— مرحله 2 ————— مرحله 1  
 تاریخ ورود و خروج به ایران      مشخصات پایان نامه      مشخصات درخواست کننده      قوانین و مقررات

تاریخ خروج از ایران به مقصد کشور محل تحصیل *	تاریخ ورود به ایران از کشور محل تحصیل *
<div style="border: 1px solid #ccc; padding: 5px; width: 100%;">2015/03/06</div>	<div style="border: 1px solid #ccc; padding: 5px; width: 100%;">2015/01/01</div>
<div style="border: 1px solid #ccc; padding: 5px; width: 100%;">2017/01/02</div>	<div style="border: 1px solid #ccc; padding: 5px; width: 100%;">2015/09/09</div>
<div style="float: right;"> <div>+ اضافه</div> <div>- حذف</div> </div>	

در صورتی که با پرگه خروج خارج شدید لطفاً ضمیمه فرمایید

حذف فایل

فایل خود را به این قسمت بکشید و رها کنید تا آپلود شود

حداکثر سایز فایل: 5 مگابایت

\* به سوال امنیتی پاسخ دهید

$7 \times 6 =$

فایلی

بروزرسانی

17. در صورتیکه ارزشنامه شما آماده باشد، به شما اطلاع رسانی می شود. (تصویر 55)

تصویر ۵۵- نمایش وضعیت فرآیند ۱۷

18. در صورتیکه درخواست گواهی صحت صدور داشته باشید، پس از بررسی درخواست به شما اطلاع رسانی می گردد.  
(تصویر 56)

جستجو: 95366					
ردیف	نام درخواست	شماره پیگیری	وضعیت	دریافت فرم	توضیحات
55	ارزشیابی مدرک تحصیلی خارجی	95366	خاتمه یافته است		مقامی محترم لطفا جهت دریافت گواهی صحت به اداره دانش آموختگان واقع در سازمان امور دانشجویان مراجعت فرمایید -خاتمه فرآیند

تصویر ۵۶- نمایش وضعیت فرآیند ۱۸

19. در صورتیکه درخواست گواهی موقت داشته باشید، پس از بررسی به شما اطلاع رسانی می گردد. (تصویر 57)

جستجو: 95423					
نمایش محتویات 5					
ردیف	نام درخواست	شماره پیگیری	وضعیت	دریافت فرم	توضیحات
32	ارزشیابی مدرک تحصیلی خارجی	95423	در حال بررسی		درخواست گواهی موقت شما تایید شده است برای دریافت آن به اداره دانش آموختگان واقع در سازمان امور دانشجویان مراجعه فرمایید

تصویر ۵۷- نمایش وضعیت فرآیند ۱۹